


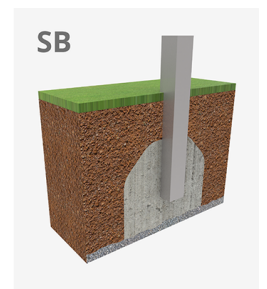
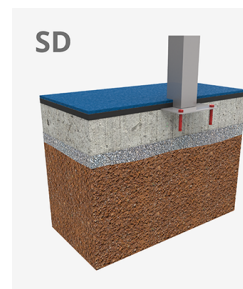


La línea **BERNA**, se ha diseñado fiel a tres premisas: Un equilibrio entre propuestas inclusivas y desafiantes, totalmente orientadas a ofrecer una diversión pedagógica y 100% producida con materiales de gran calidad, todos ellos desarrollados según criterios de sostenibilidad. Una colección con la que construir las áreas de juego más innovadoras, para el urbanismo del nuevo siglo.

Estructura multijuego compuesta por paneles de juego educativos: reloj, abacus, laberinto y túnel de paso. Incluye también mostrador lateral con juego de arena y tejado.

A x B			
A=5760mm	18m <sup>2</sup>	0.60m	8
B=4840mm			



## Materiales:

**Estructura, Metal:** Postes ( $\varnothing 114$ ) y barras ( $\varnothing 50$  y  $\varnothing 35$ ) de acero galvanizado según normativa UNE-ISO 1461/99 y acero con imprimación y pintado de poliéster termoendurecido de alto micraje ( $300\mu$ ).

**Paneles, HDPE:** Paneles de polietileno de alta densidad (HDPE) de 15 y 20 mm de espesor, libre de mantenimiento, de fácil limpieza y filtro UV.

**Bridas, Poliamida:** Bridas de unión de poliamida con fibra de vidrio y filtro rayos UV

**Tornillería:** Tornillería con tratamiento JS-500 de más de  $8\mu$  o acero inoxidable

- Ninguno de los materiales necesita tratamiento especial para su eliminación.
- Si el equipo está sujeto a un uso severo, se debe incrementar el plan de mantenimiento.
- No usar el producto antes de finalizar la instalación/mantenimiento.
- Consultar instrucciones de mantenimiento.


Pieza más grande (mm): 1860x200x200 / Pieza más pesada (kg): 20

**ZONA DE IMPACTO:** Superficie de seguridad requerida. Se aconseja el revestimiento del suelo según la norma EN1176-1:2017  
Disponibilidad de repuestos: 10 años

Peso total juego: 114kg

Tornillería de anclaje al suelo no incluida.

## Funciones Ludicas:



## Variantes:



JBER04



JBER06



JBER08



JBER02



JBER07



JBER03